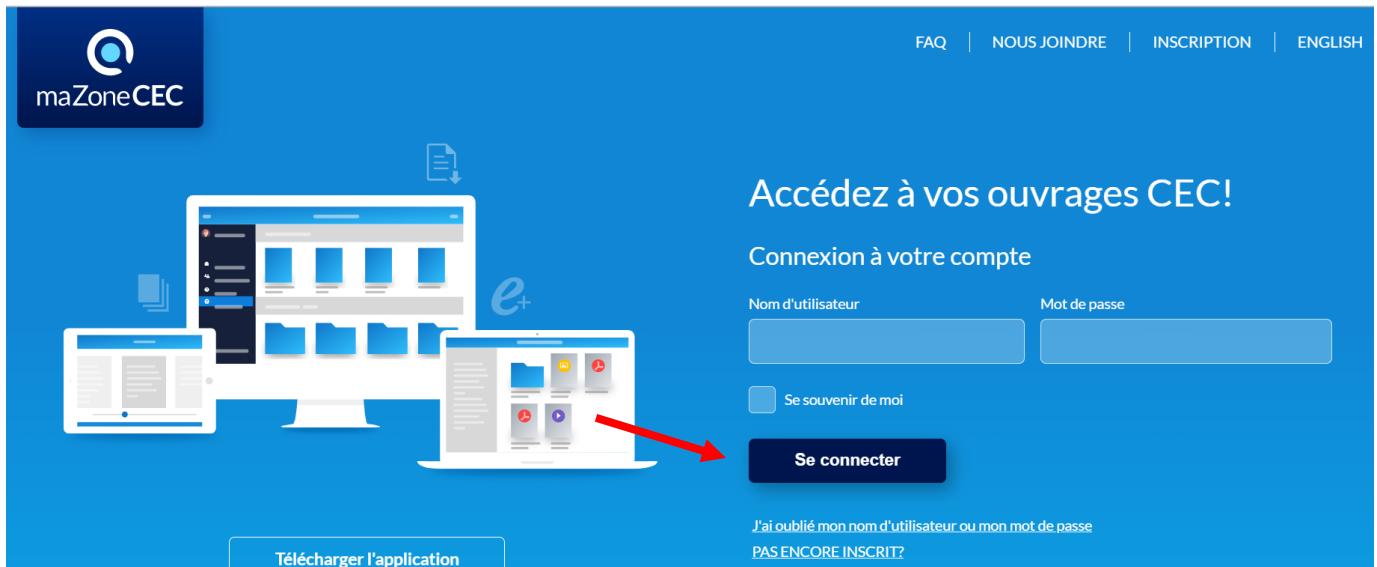


Se connecter à maZoneCEC

Se rendre au www.mazonecec.com,



The login page features a blue header with the maZoneCEC logo on the left and navigation links (FAQ, NOUS JOINDRE, INSCRIPTION, ENGLISH) on the right. The main content area has a large illustration of a desktop monitor, a laptop, and a tablet, with a red arrow pointing from the laptop to the 'Se connecter' button. The text 'Accédez à vos ouvrages CEC!' is prominently displayed. Below it, the section 'Connexion à votre compte' contains input fields for 'Nom d'utilisateur' and 'Mot de passe', a 'Se souvenir de moi' checkbox, and a 'Se connecter' button. At the bottom, there are links for 'J'ai oublié mon nom d'utilisateur ou mon mot de passe' and 'PAS ENCORE INSCRIT?'. A 'Télécharger l'application' button is located at the bottom left.

maZoneCEC

FAQ | NOUS JOINDRE | INSCRIPTION | ENGLISH

Accédez à vos ouvrages CEC!

Connexion à votre compte

Nom d'utilisateur

Mot de passe

☐ Se souvenir de moi

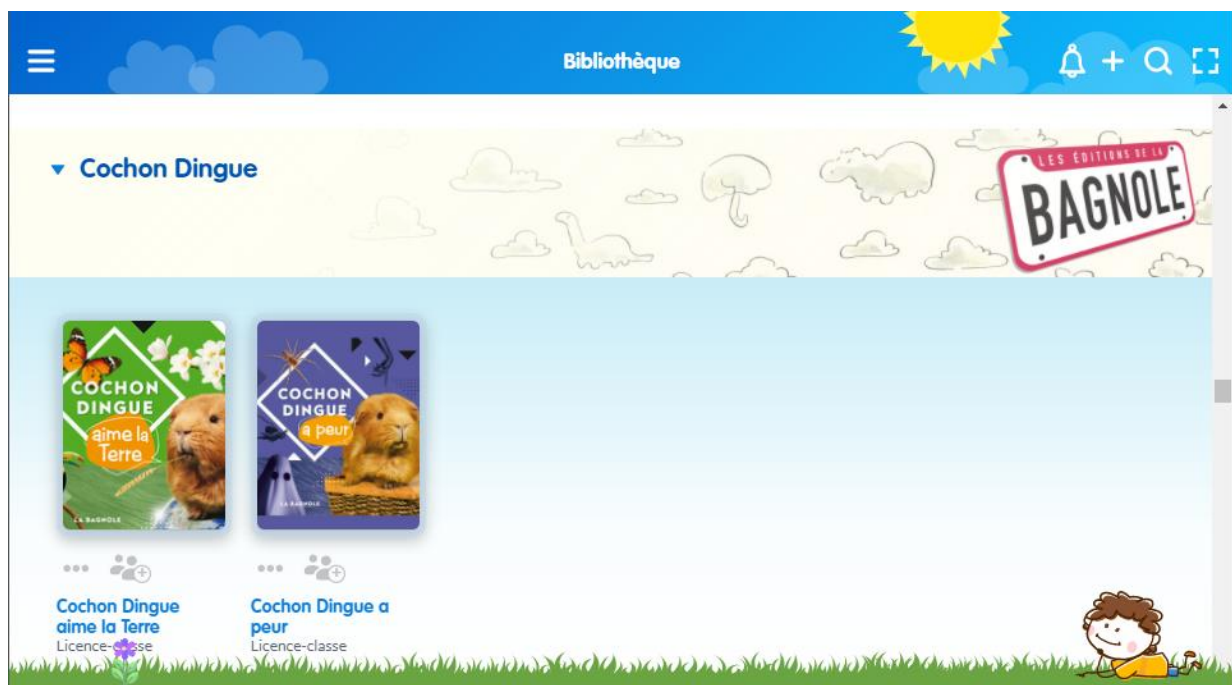
Se connecter

J'ai oublié mon nom d'utilisateur ou mon mot de passe
PAS ENCORE INSCRIT?

Télécharger l'application

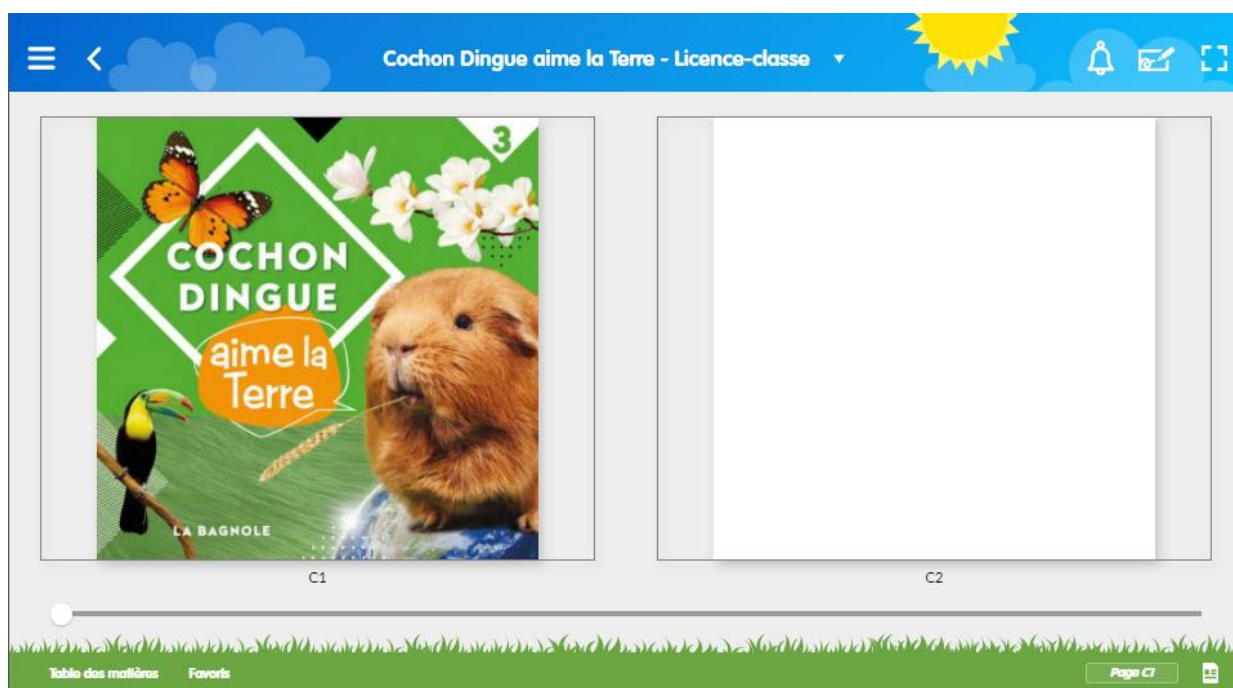
Entre le **nom d'utilisateur** et **mot de passe** fourni par ton enseignante ou ton enseignant.

Clique sur le bouton « Se connecter ».

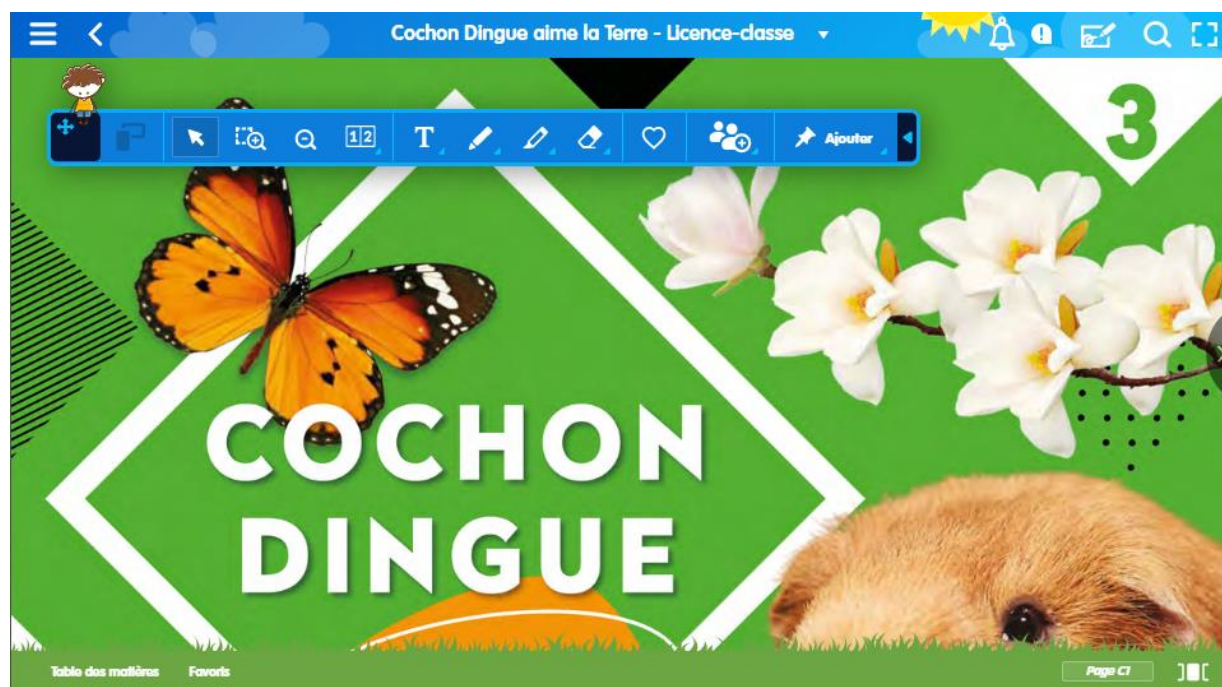


Tu verras dans ton compte le titre du livre que ton enseignante ou ton enseignant te partage pour ta première lecture.

Pour y accéder, clique une fois sur la couverture du livre.



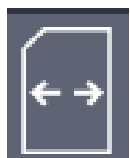
Clique maintenant sur la page du livre.



Une barre d'outils s'affichera.



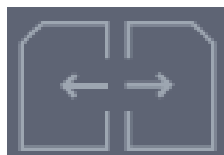
Tu peux changer l'affichage du livre en cliquant sur l'outil suivant



Affiche la page sur toute sa largeur.



Affiche la page sur toute sa hauteur.

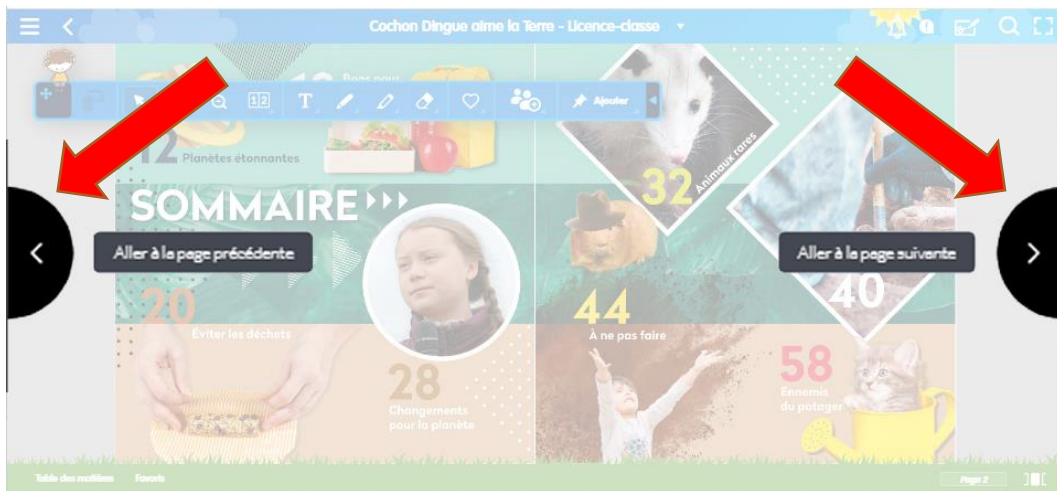


Afficher une double page.



Choisis l'affichage qui te convient le mieux.

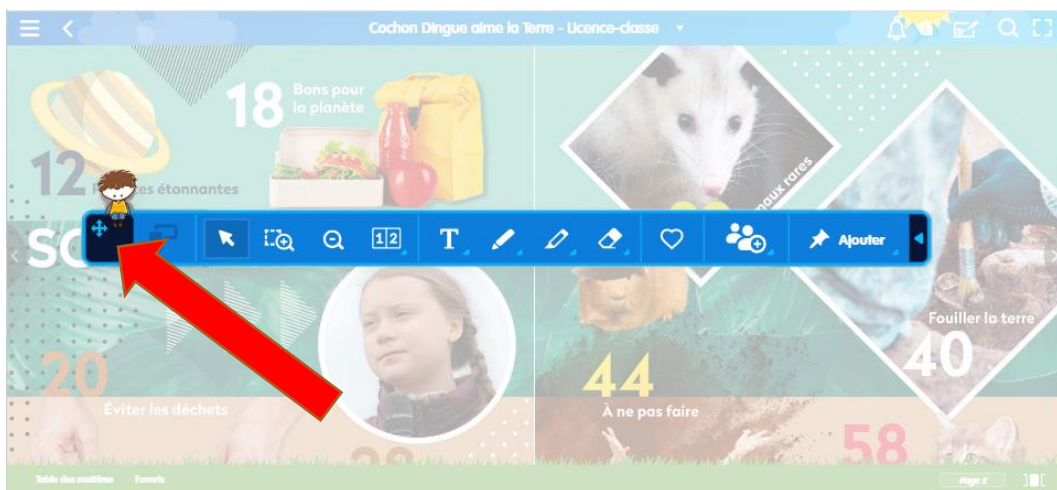
Tu peux ensuite naviguer dans ton livre en utilisant les flèches pour aller à la page suivante ou à la page précédente.



Tu peux cacher la barre d'outils ou la déplacer pour ne pas masquer ton livre



Clique une fois sur le bouton *minimiser* pour le minimiser.



Pour déplacer la barre d'outils, clique et maintient le bouton *minimiser* et déplace-la.

Ton enseignante ou ton enseignant pourra te montrer les autres fonctionnalités de la barre d'outils au besoin.

Bonne lecture!